



АВТОНОМНАЯ НЕКОММЕРЧЕСКАЯ ОРГАНИЗАЦИЯ
ДОПОЛНИТЕЛЬНОГО ПРОФЕССИОНАЛЬНОГО ОБРАЗОВАНИЯ

**«ОТРАСЛЕВОЙ ЦЕНТР КОМПЕТЕНЦИЙ
В СТРОИТЕЛЬСТВЕ И ЭНЕРГЕТИКЕ»**

АНО ДПО «ЦКСЭНЕРГО»

РЕГЛАМЕНТ

ПОЛЬЗОВАНИЯ ПРОГРАММНО-ИНФОРМАЦИОННЫМ КОМПЛЕКСОМ «АРХИВАРИУС»

**(Электронный ресурс учебной, научной и технической литературы
по промышленному и гражданскому строительству)**

Утвержден решением Совета АНО ДПО «ЦКСЭНЕРГО»
Протокол от 17 июня 2019г. № 2

Введено в действие приказом директора
от 17 июня 2019г. № 2

Москва – 2018

1. Общие положения

1.1. Программно-информационный комплекс «Архивариус» представляет собой решение для эффективной структуризации электронной литературы и организации полнотекстового поиска внутри электронной библиотеки. Данная версия включает в себя базу данных строительной электронной литературы (нормативные документы, книги и т.д.), всего более 5000 единиц.

2. Организация работы с ПИК «Архивариус»

2.1. Для начала работы и пользования ПИК «Архивариус» слушателю необходимо скачать последнюю версию продукта по ссылке:

[Скачать Архивариус](#)

2.2. Для того чтобы распаковать и открыть книги и документы слушателям необходимо установить бесплатный архиватор:

[7-zip](#)

и установить бесплатную программу просмотра djvu – файлов:

[WinDJView](#)

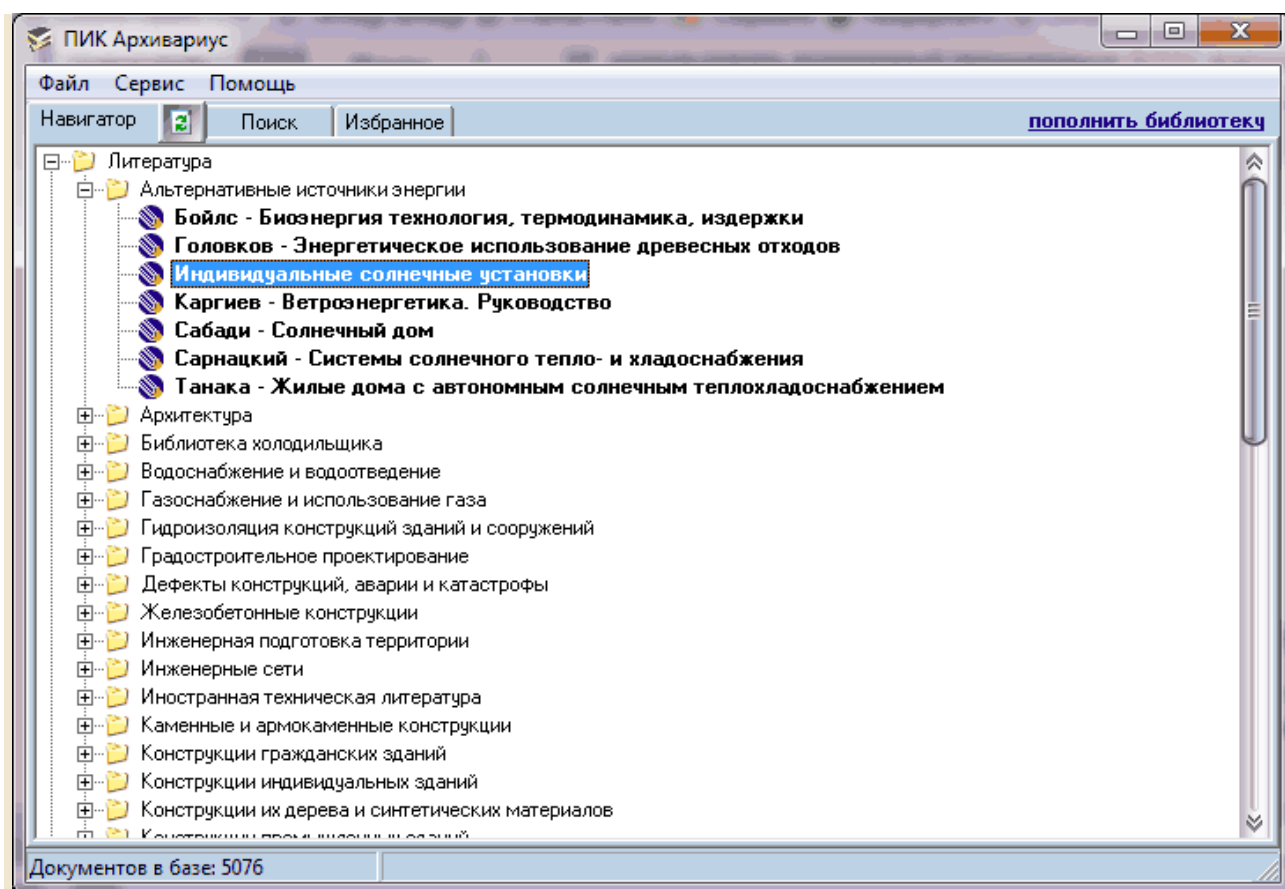


Рис.1. Пример созданной базы данных в программе «Архивариус»

2.3. Заполнение базы данных производится следующим образом.

Вся литература, размещаемая на сайте:

<http://www.zodchii.ws/archivarius/>

имеет внедренный OCR-слой, т.е. распознанный текст, который можно выделить, скопировать или сохранить отдельным файлом. Данный текст необходимо сохранить в файл с таким же именем с расширением «.txt». Для этого в программе просмотра djvu-файлов есть функция «Экспортировать текст».

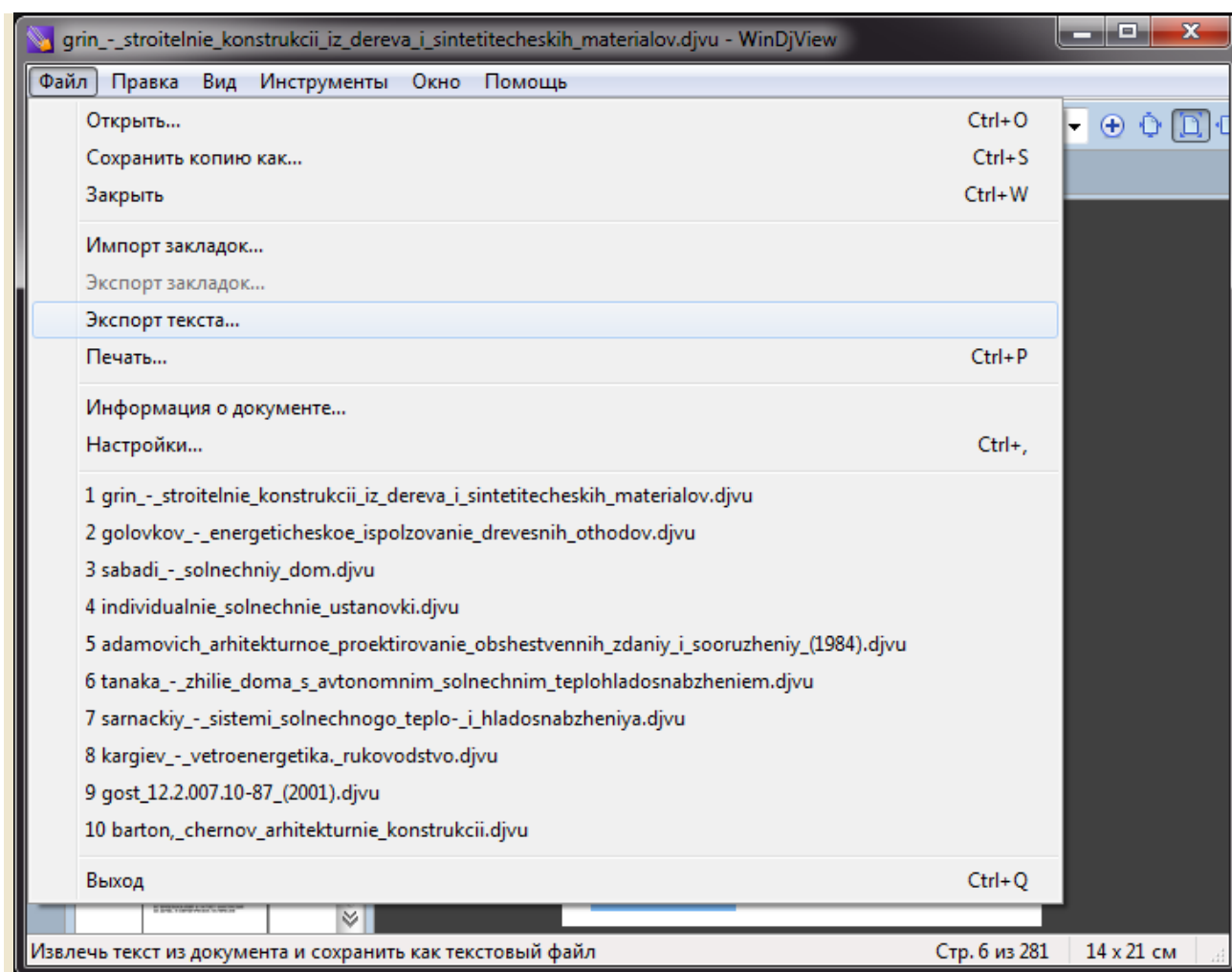


Рис. 2. Экспорт текста из djvu-книги

2.4. После этого при добавлении документа в базу автоматически будет добавляться и текст книги. Описание можно добавить или подкорректировать вручную – для этого достаточно снять галочку «взять OCR-слой из файла».

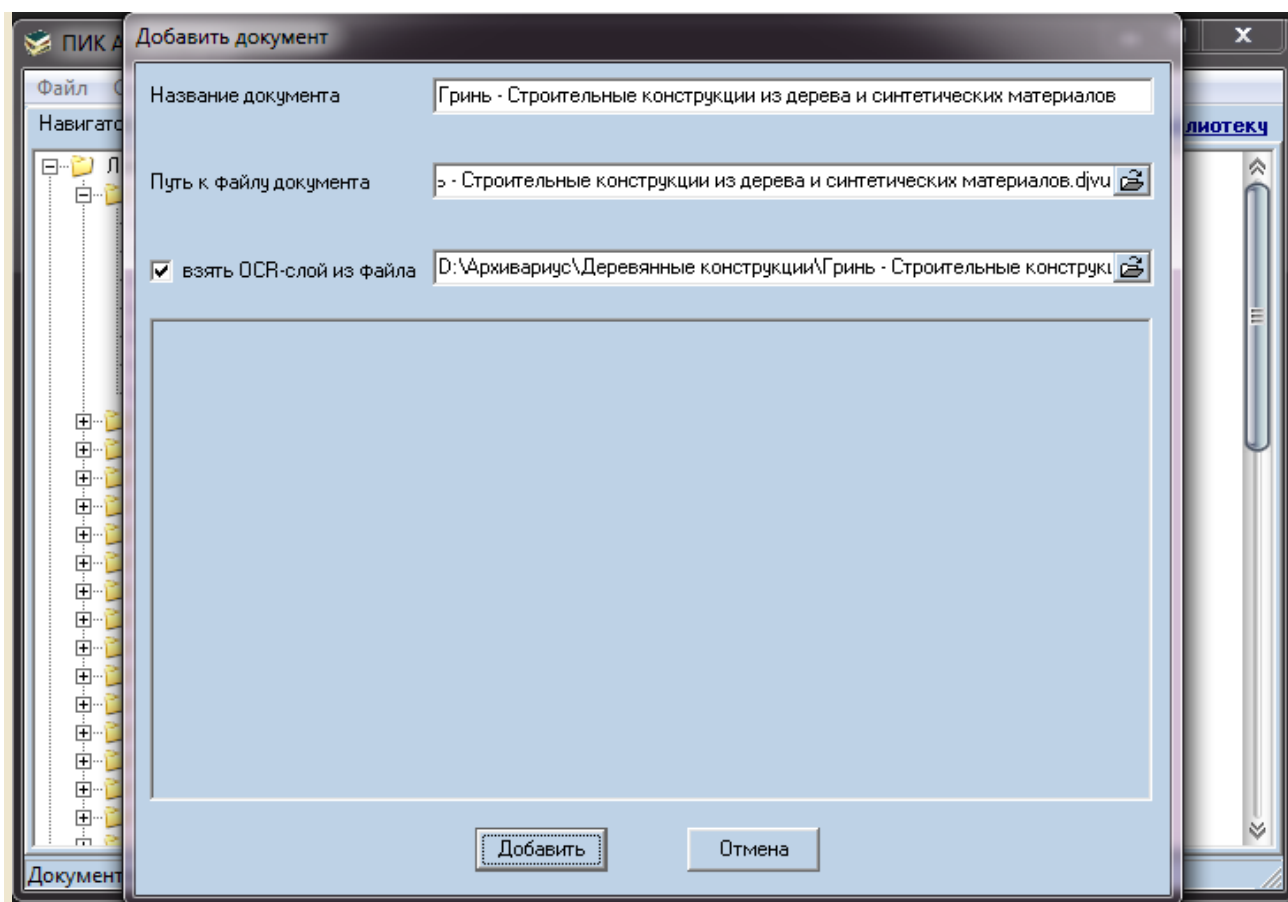


Рис. 3. Добавление документа в базу

Благодаря интуитивно-понятному интерфейсу программы работа по созданию базы данных займет от 2 до 4 часов. Также предусмотрено наиболее часто используемые документы добавлять в «Избранное», что делает доступ к ним еще более быстрым и удобным.

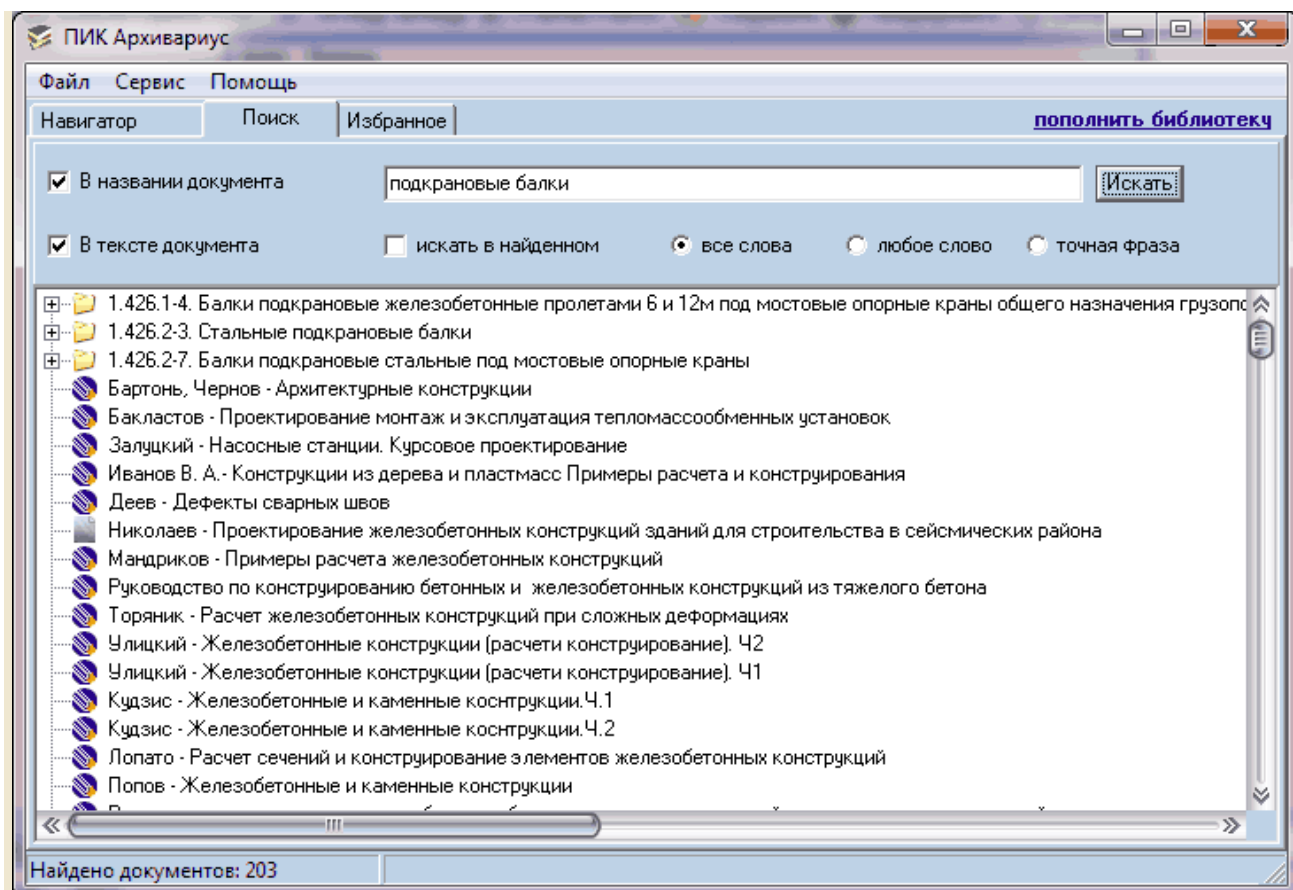


Рис. 4 Окно поиска программы «Архивариус»

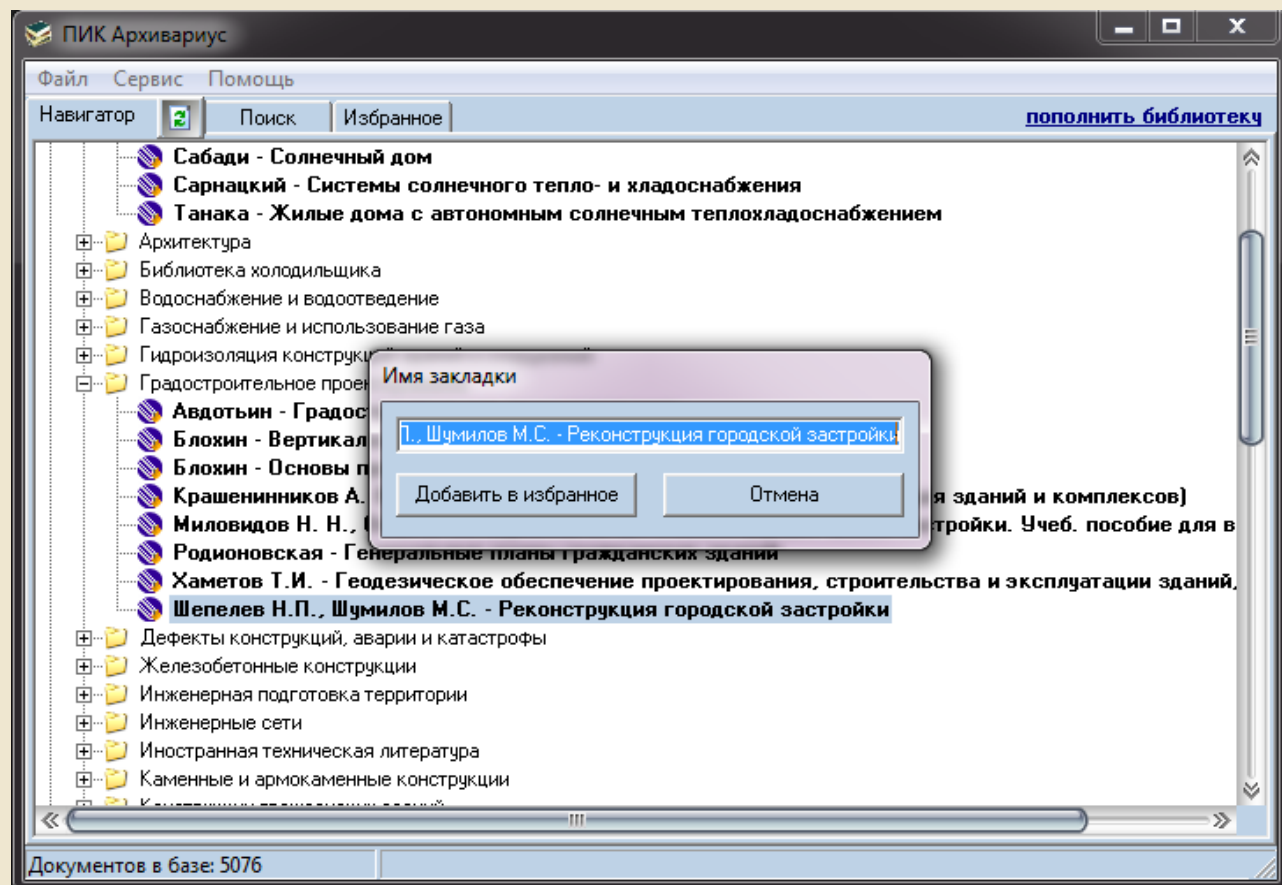


Рис. 5 Добавление документа в избранное

Файлы документов в архив программного комплекса не входят, но в программу встроена возможность скачать отсутствующий файл прямо с нашего сайта и связать его с локальной базой комплекса буквально в два клика мыши. Как правило первый найденный документ соответствует документу в локальной базе комплекса. Такой подход к организации дистрибутива программного комплекса необходим для уменьшения размера скачиваемых данных.

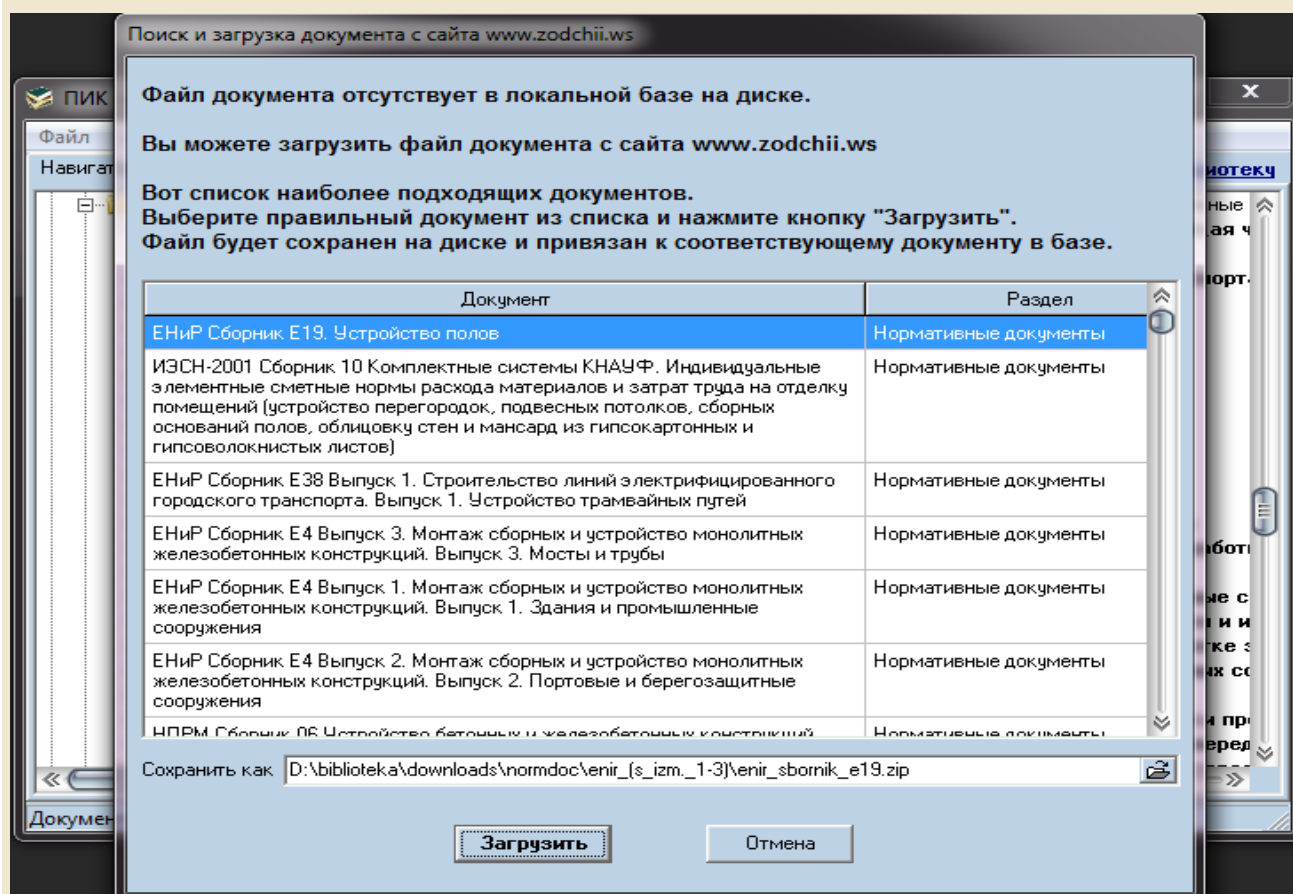


Рис. 6 Диалог загрузки отсутствующего файла документа

Архивариус создан авторами сайта www.zodchii.ws. Авторы решили сделать его полностью бесплатным и надеются, что он облегчит обучение и нелегкий труд проектировщиков и организаторов строительства, сэкономит много времени и сил при поиске нужной информации.

[Скачать Архивариус](#)